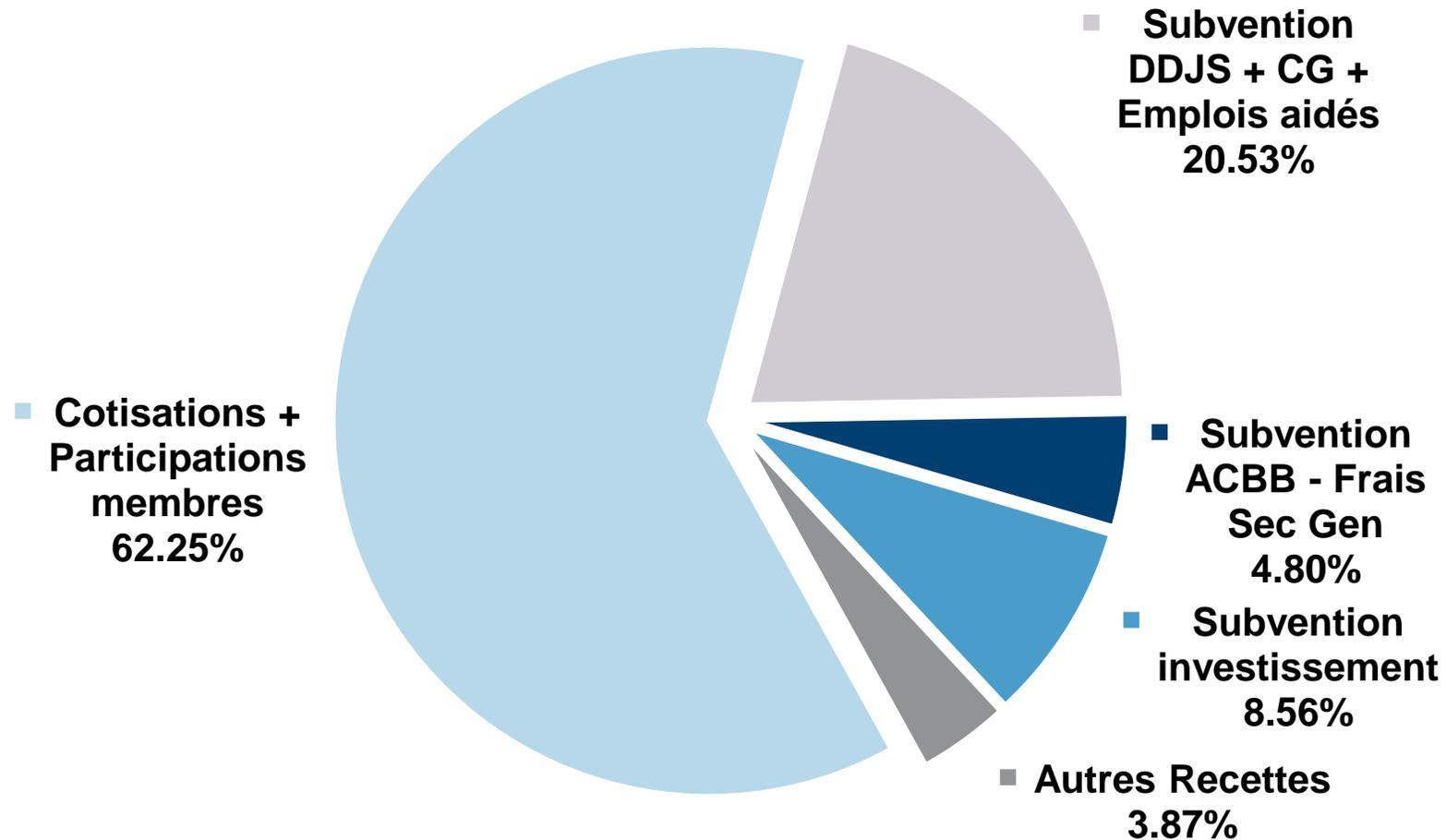


Résultats Financiers - Exercice 2018 / 2019

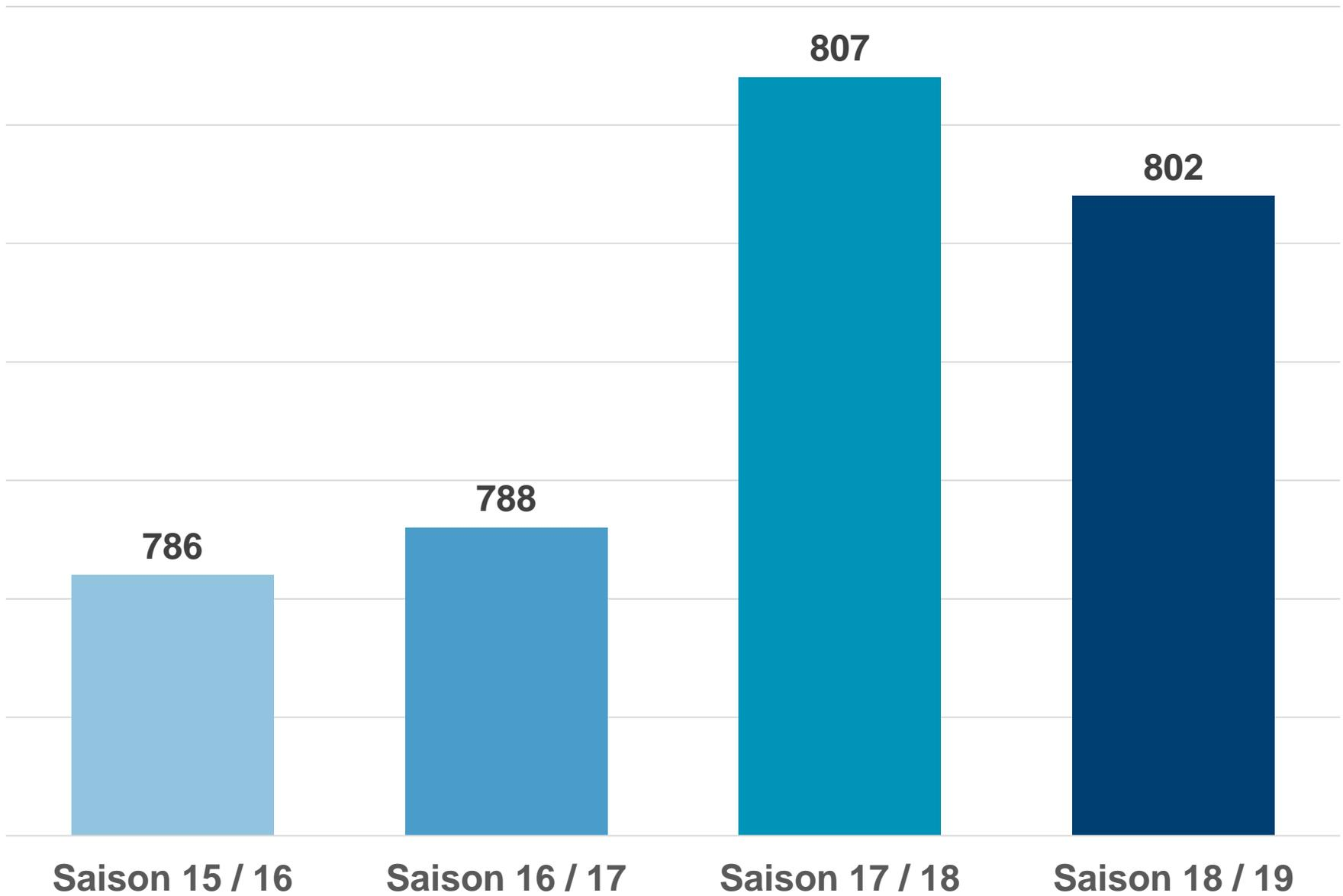
ACBB Compte de Résultat par section	
Libellés	Aviron
Nombre d'adhérents	802
N° section	3
Ressources externes	
- subventions recues	53,000.00
- subventions interne ACBB	
- subventions spécif.	154,600.00
Recettes diverses	29,126.08
Cotisations	351,759.90
Participations membres	117,040.99
Part. ACBB aux sections	
Revers ¹ subv° except.	-16,842.00
Autres produits	64,434.96
Reprise provision	
Transfert de charges	
Produits d'exploitation (total I)	753,119.93
Achats	24,462.19
Variation des stocks	-2,061.97
Achats non stockés	19,355.19
Services extérieurs	336,633.53
- dont frais stages & matches	126,628.46
- dont voyages & déplacements	48,964.87
Impôts et taxes	18,699.11
Salaires	206,430.28
Charges sociales	76,535.04
Dot. amortissements	88,541.97
Dot. provisions	
Autres charges	421.00
Charges d'exploitation (total II)	769,016.34
Résultat exploitation	-15,896.41
Produits financiers	
Charges financières	196.54
Résultat courant	-16,092.95
Produits exceptionnels	26,150.00
Charges exceptionnelles	200.60
Résultats	9,856.45

N^{bre} d'adhérents: 802
Cotis^o moyenne: 438.60 €
% de boulonnais: 24%

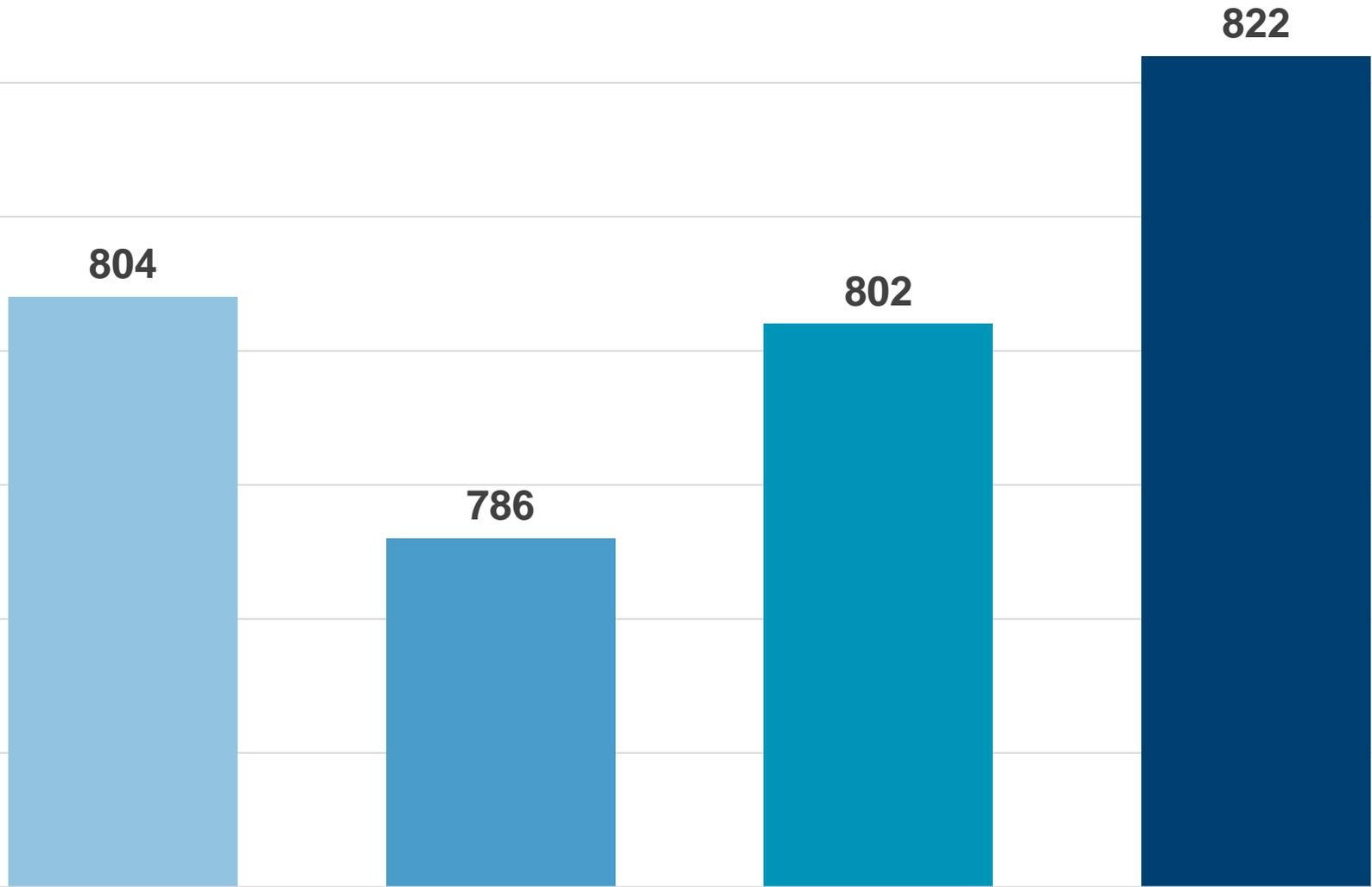
PRODUITS : 753 EUR milliers



Nombre d'adhérents



Nb de licences



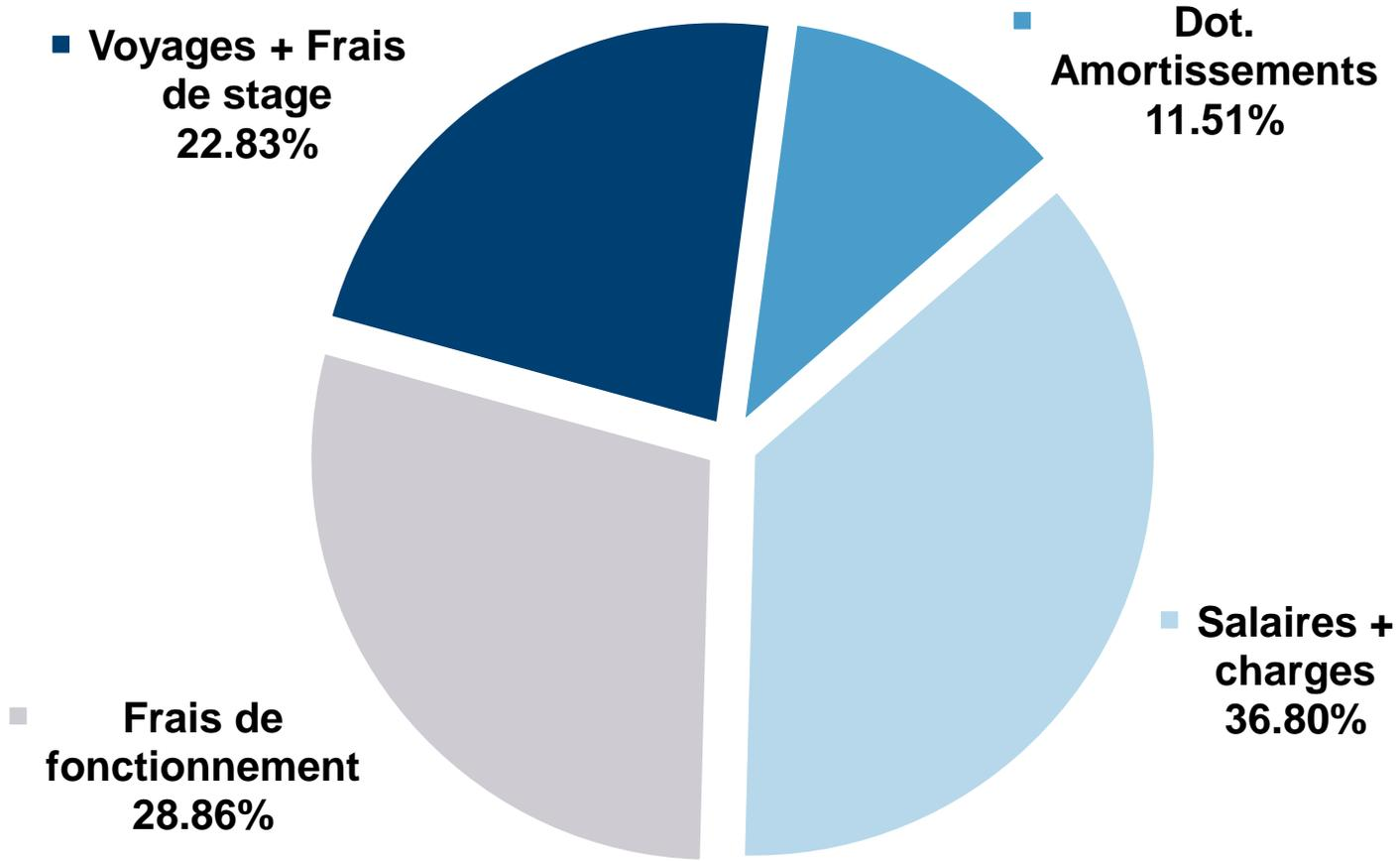
Saison 15 / 16

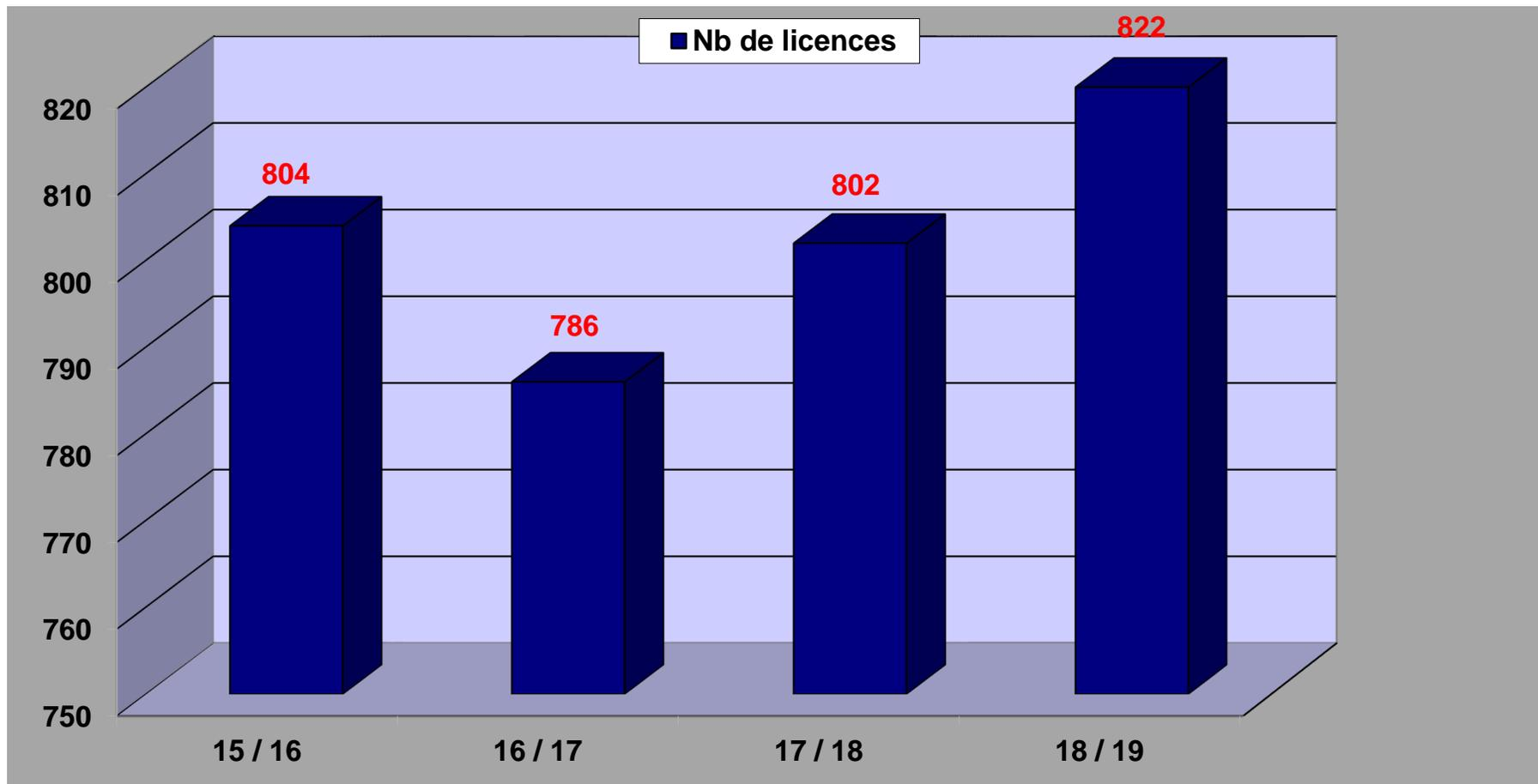
Saison 16 / 17

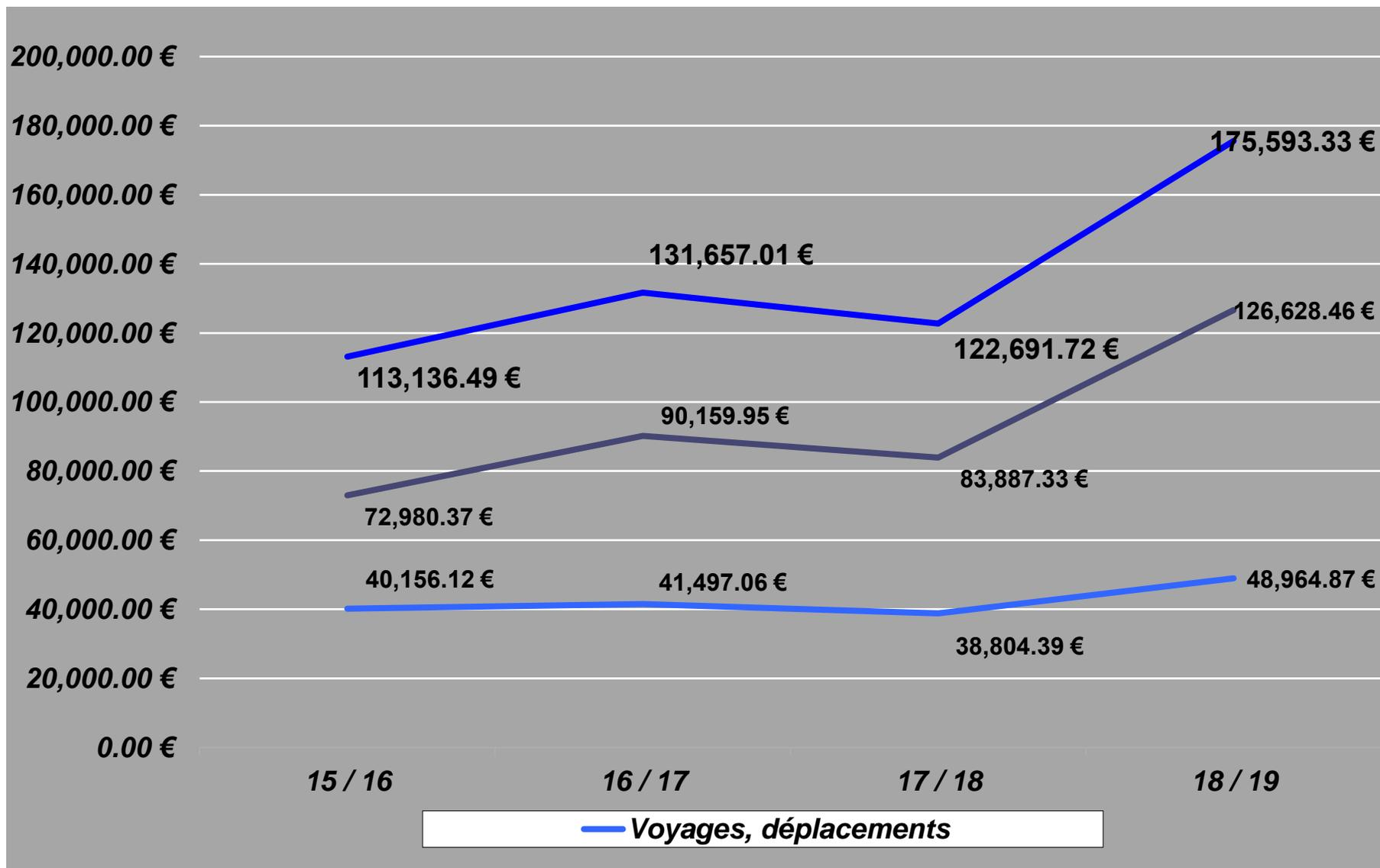
Saison 17 / 18

Saison 18 / 19

CHARGES : 769 EUR milliers







BILAN AU 30/06/2019 AVIRON

ACTIF	30,06,19			30.06.18 Net	PASSIF	30.06.19	30,06,18
	Brut	Amort/Prov.	Net				
ACTIF IMMOBILISE					FONDS PROPRES & ASSIMILES		
Logiciels informatiques					Fonds associatif	145,042.63	126,600.10
Constructions et agencements	8,640.41	8,640.41			Résultat de l'exercice	9,856.45	18,442.53
Matériels d'activités	885,411.61	649,846.47	235,565.14	185,991.48	Subvention d'investissement	268,061.02	130,542.55
Autres immobilisations corporelles	143,317.63	56,526.79	86,790.84	28,167.46	TOTAL FONDS PROPRES	422,960.10	275,585.18
Immobilisations en cours				2,203.40	PROVISIONS ET FONDS DEDIES		
Prêts et titres immobilisés					Fonds dédiés		
Dépôts et cautionnements					TOTAL PROVISIONS		
TOTAL ACTIF IMMOBILISE	1,037,369.65	715,013.67	322,355.98	216,362.34	DETTE		
ACTIF CIRCULANT					Emprunts	10,331.80	21,474.06
Stocks	15,542.72		15,542.72	13,480.75	Découverts bancaires	1,494.78	15,655.73
Avances et acomptes versés	8,000.00		8,000.00	15,577.20	Compte de liaison		
Usagers					Avances et acomptes reçus		
Produits à recevoir	39,056.65		39,056.65	28,903.45	Fournisseurs	38,224.96	11,192.85
Autres créances	6,000.00		6,000.00		Dettes fiscales et sociales	31,550.00	23,525.00
Comptes de liaison	105,522.69		105,522.69	56,605.48	Autres dettes	5,000.00	2,467.75
Disponibilités					Produits constatés d'avance	6,000.00	
Charges constatées d'avance	19,083.60		19,083.60	18,971.35	TOTAL DETTES	92,601.54	74,315.39
TOTAL ACTIF CIRCULANT	193,205.66		193,205.66	133,538.23	TOTAL GENERAL	515,561.64	349,900.57
TOTAL GENERAL	1,230,575.31	715,013.67	515,561.64	349,900.57			